Кредиттик ресурстардын банктар аралык рыногу

(2013-жылдын декабрь айы)

Декабрь айында негизинен алдыңкы банктарда үстөк камдарынын көрсөткүчтөрүнүн жогорулоосунун натыйжасында келип чыккан мурдагы айдагы 2,1 млрд. сомдон тартып банктар аралык рыногунда ликвиддүүлүктүн орточо күндүк деңгээлинин 3,3 млрд. сомго чейин көбөйүүсү байкалган (1-график).

1-график

Коммерциялык банктардын үстөк камдарынын (улуттук валютада) жана банктар аралык кредиттердин көлөмүнүн динамикасы

(млн. сом.)

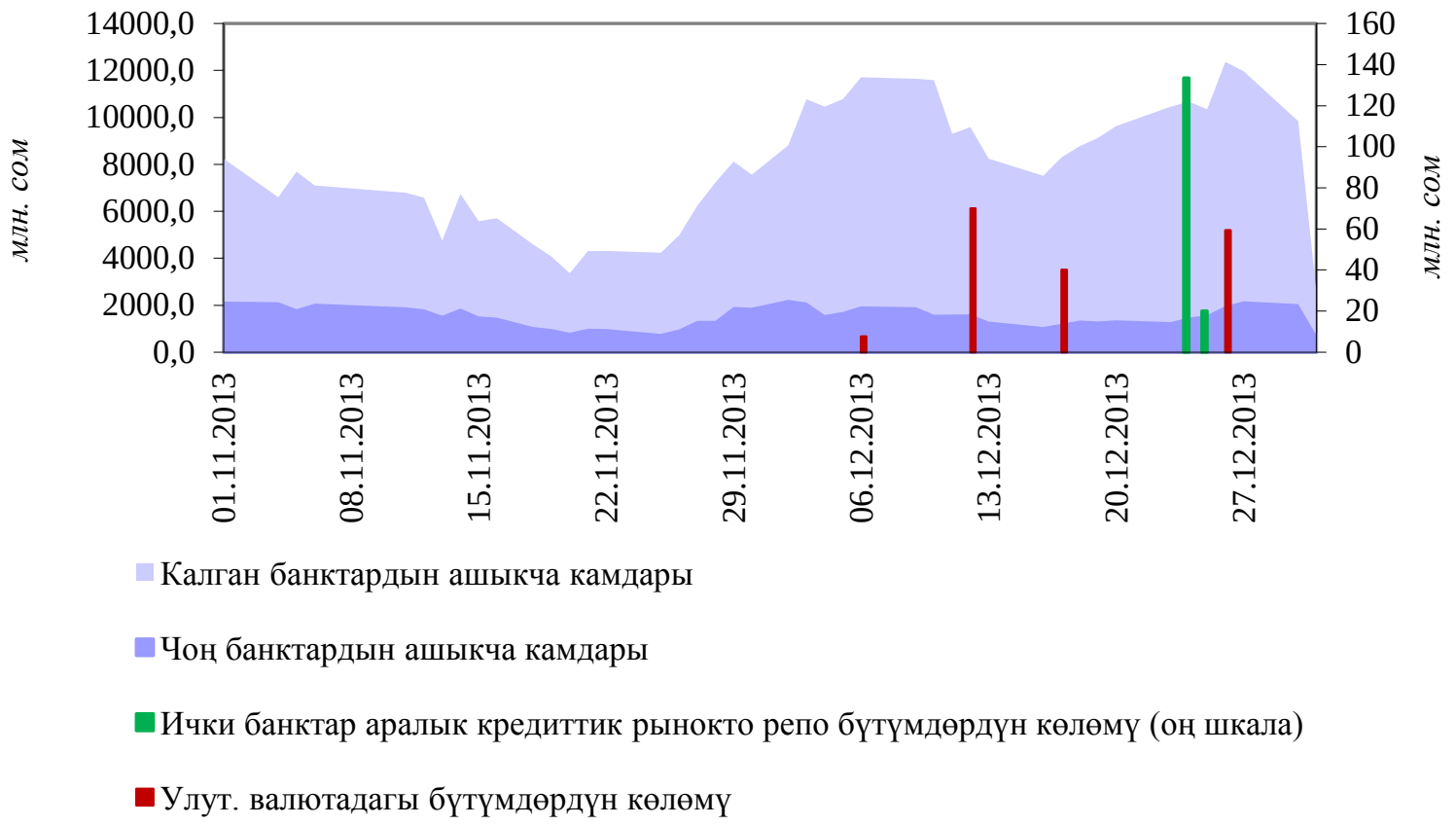

Кароого алынып жаткан мезгил ичинде кредиттик ресурстардын банктар аралык рыногунда жылына 4,0 пайыз чени боюнча (-0,4 пайыздык пункт) репо шартында бүтүмдөр келишилген, алардын көлөмү 419,2 млн. сомду (+32,0 пайыз) түзгөн. Улуттук валютада банктар аралык кредиттердин көлөмү 169,3 млн. сомду түзгөн (өткөн айда бүтүмдөр келишилген эмес), мындай бүтүмдөр 6,1 пайыз орточо салмактанып алынган чен боюнча келишилген. Кароого алынып жаткан мезгил ичинде банктар арасында стандарттык шарттарда чет өлкө валютасында кредиттик бүтүмдөр келишилген эмес.

2-график.

Банктар аралык ички кредиттик рыногундагы операциялардын жана пайыздык чендердин көлөмүнүн динамикасы

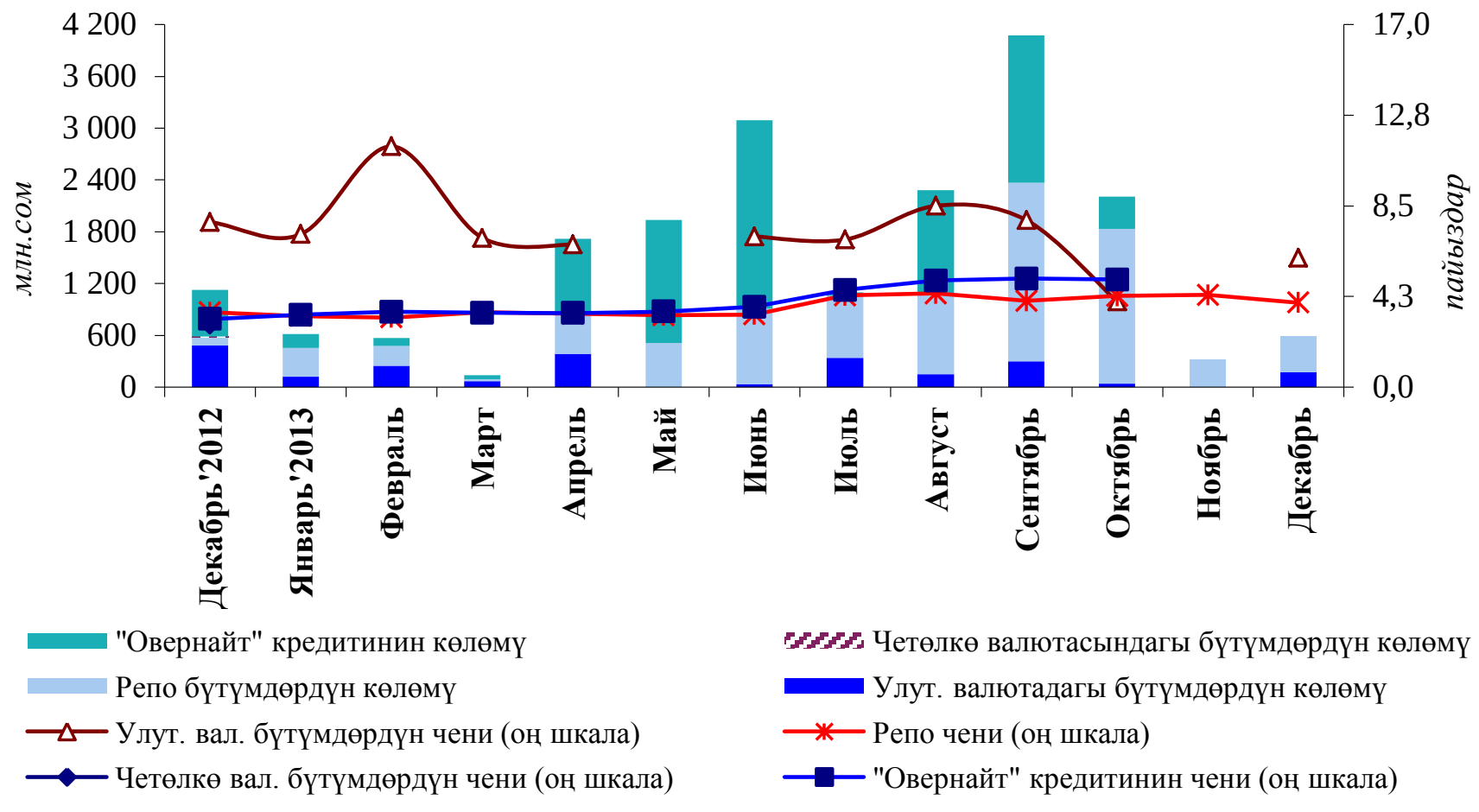

Ай ичинде кредиторлордун концентрациялануу индекси 0,25тен тартып 0,27ге чейин жогорулаган, ал эми дебиторлордун концентрациялануу индекси өткөн айдагы 0,30га каршы 0,31ди түзгөн. Мындай индекстердин маанилери рыноктун

концентрацияланууусунун жогорку деңгээлин көрсөтөт жана рынокто бирдей үлүшкө ээ төрт кредиторлордун жана үч карыз алуучунун катышкандыгына ылайык келет.

3-график.

Банктар аралык кредиттер рыногунда банктар-резидент эместер менен чет өлкө валютасындагы бүтүмдөр боюнча операциялардын жана пайыздык чендердин динамикасы

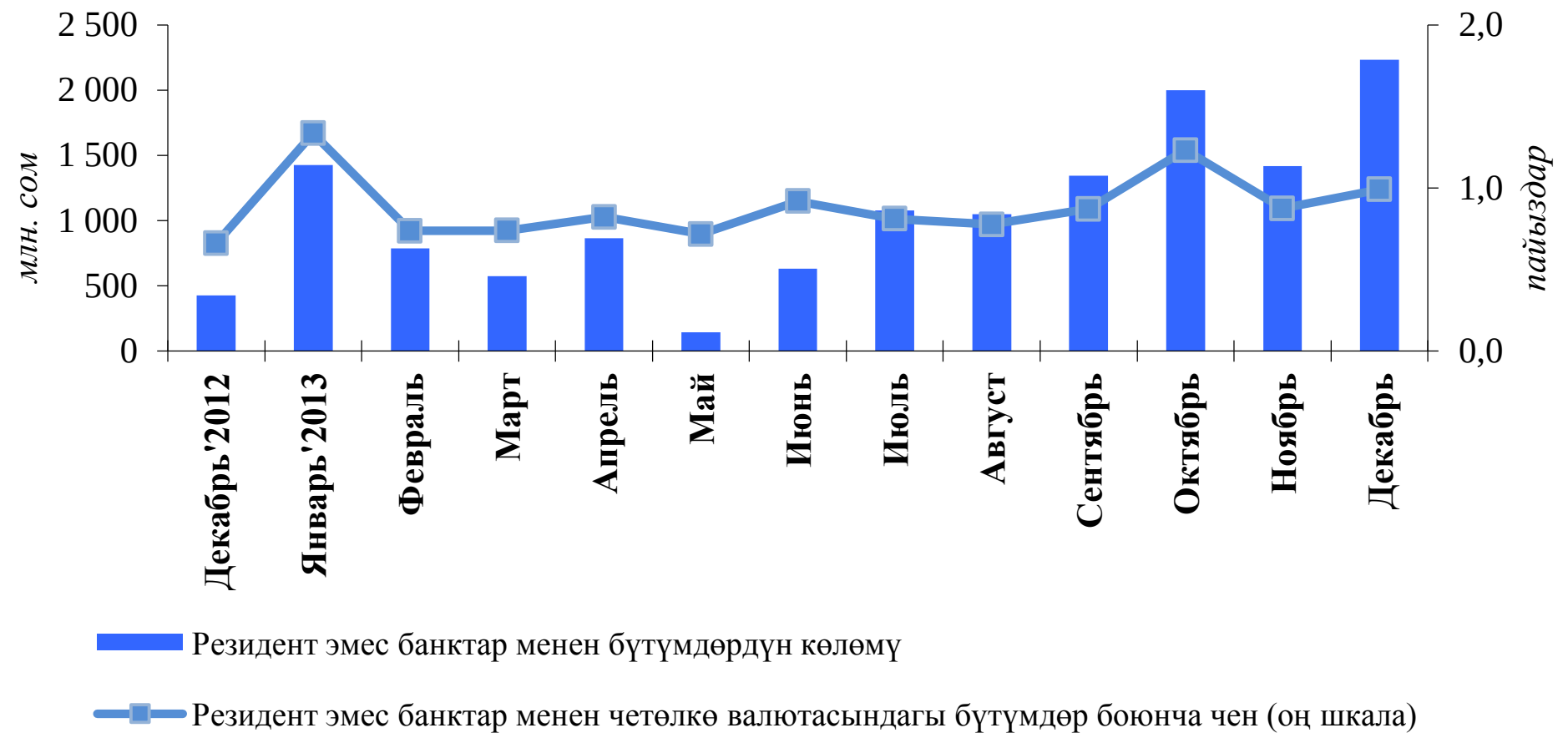

Банктар-резидент эместер менен валютадагы кредиттик бүтүмдөрдүн көлөмү өткөн айдагы тиешелүү көрсөткүчкө салыштырганда 57,5 пайызга көбөйүү түзүү менен 2,2 млрд. сомдук эквивалентти түзгөн. Кароого алынып жаткан мезгил ичинде АКШ долларында гана жүргүзүлүп жаткан банктар-резидент эместер менен кредиттик операциялар боюнча орточо салмактанып алынган пайыздык чен 1,0 пайыз деңгээлинде түптөлгөн (+0,1 пайыздык пункт).

1-таблица. Улуттук валютадагы банктар аралык кредиттердин динамикасы (мөөнөттүүлүк боюнча)

Мезгил аралыгы		Жалпы			Анын ичинде бүтүмдөр боюнча																	
					1 күнгө ч-н		2-7 күн		8-14 күн		15-30 күн		31-60 күн		61-90 күн		91-180 күн		181-360 күн		360 күндөн к-н	
		Көлөмү (млн. сом.)	Бүтүм саны	Чен (%)	Көлөмү (млн. сом.)	Чен (%)	Көлөмү (млн. сом.)	Чен (%)	Көлөмү (млн. сом.)	Чен (%)	Көлөмү (млн. сом.)	Чен (%)	Көлөмү (млн. сом.)	Чен (%)	Көлөмү (млн. сом.)	Чен (%)	Көлөмү (млн. сом.)	Чен (%)	Көлөмү (млн. сом.)	Чен (%)	Көлөмү (млн. сом.)	Чен (%)
2012	12	480,6	11	7,7	75,0	4,0	-	-	23,5	9,0	22,4	9,0	80,2	10,1	-	-	120,8	9,6	69,0	6,5	89,7	6,5
2013	01	119,1	3	7,2	-	-	-	-	-	-	-	-	-	-	-	-	119,1	7,2	-	-	-	-
	02	246,6	3	11,3													47,8	7,0	47,8	7,0	151,0	14,0
	03	69,0	2	7,0							20,0	7,0							49,0	7,0		
	04	385,0	6	6,7			30,0	3,5									40,0	6,5	266,7	7,0	48,3	7,0
	05																					
	06	33,9	2	7,1			9,7	3,5											24,2	8,5		
	07	336,5	5	6,9							180,0	6,0					19,7	8,0	136,8	8,0		
	08	145,9	3	8,5															145,9	8,5		
	09	297,4	6	7,8			50,4	4,5									49,0	8,5	50,4	8,5	147,6	8,5
	10	40,5	1	4,0			40,5	4,0														
	11																					
	12	169,3	3	6,1					40,0	3,0							59,3	7,0	70,0	7,0		

2-таблица. Коммерциялык банктардын репо операциялары (мөөнөттүүлүк боюнча)

Мезгил аралыгы		Жалпы			Анын ичинде бүтүмдөр боюнча																	
					1 күнгө ч-н		2-7 күн		8-14 күн		15-30 күн		31-60 күн		61-90 күн		91-180 күн		181-360 күн		360 күндөн к-н	
		Көлөмү (млн. сом.)	Бүтүм саны	Чен (%)	Көлөмү (млн. сом.)	Чен (%)	Көлөмү (млн. сом.)	Чен (%)	Көлөмү (млн. сом.)	Чен (%)	Көлөмү (млн. сом.)	Чен (%)	Көлөмү (млн. сом.)	Чен (%)	Көлөмү (млн. сом.)	Чен (%)	Көлөмү (млн. сом.)	Чен (%)	Көлөмү (млн. сом.)	Чен (%)	Көлөмү (млн. сом.)	Чен (%)
2012	12	90,7	3	3,5	-	-	67,2	3,5	23,5	3,5	-	-	-	-	-	-	-	-	-	-	-	-
2013	01	331,2	6	3,3	-	-	298,2	3,3	33,1	3,5	-	-	-	-	-	-	-	-	-	-	-	-
	02	229,1	6	3,3			229,1	3,3														
	03	23,0	1	3,5			23,0	3,5														
	04	466,3	12	3,4	94,3	3,2	372,0	3,5														
	05	508,1	15	3,4	93,8	3,5	414,3	3,3														
	06	870,7	27	3,4	52,1	3,5	755,6	3,4	63,1	3,5												
	07	716,9	21	4,3	168,3	3,9	447,9	3,7					100,8	7,5								
	08	936,1	23	4,4	497,6	3,9	238,1	4,0	200,4	6,0												
	09	2070,1	28	4,0	823,1	4,0	1247,0	4,1														
	10	1792,3	29	4,3	653,0	4,3	1139,3	4,2														
	11	317,5	12	4,3	199,0	4,4	118,6	4,2														
	12	419,2	6	4,0	20,0	3,5	399,1	4,0														